


MOODLE 4.1- NOVEDADES

- Mejoras visuales.
- Mejora del rendimiento y velocidad de carga.
- Nuevos elementos gráfico e iconos.
- Mejora en la accesibilidad con el editor de texto ATTO.
- Sistema de calificaciones mejorado.

PÁGINA PRINCIPAL

Cambios en la barra de navegación superior:



Selector para activar edición

MIS CURSOS

Se muestra un panel con cada uno de los cursos.

Mis cursos

Vista general de curso

Todos ▾ Buscar Ordenar por nombre del curso ▾ Tarjeta ▾

- Lengua Castellana y Literatura 3º ESO
Miscellaneous
- MOODLE 4.1 -SOPDV
Miscellaneous
- PLATEA COPIA DE SEGURIDAD-RESTAURACIÓN CURSO ...
Formación

PAGINA DEL CURSO

Interfaz de usuario mejorada, mayor facilidad de uso, nuevos iconos y elementos gráficos

The screenshot displays the Moodle 4.1 course interface for 'MOODLE 4.1 -SOPDV'. The top navigation bar includes the PLATEA and UJa logos, a search bar, and links to 'Página Principal', 'Área personal', and 'Mis cursos'. The right side of the header shows a notification bell, a profile icon (MG), and a 'Modo de edición' toggle.

Annotations with green arrows point to specific UI features:

- Barra lateral izquierda con accesos directos al contenido del curso.** Points to the left sidebar menu containing 'General', 'Avisos', 'test', and a list of topics ('Tema 1' through 'Tema 4').
- Los accesos a las principales opciones se sitúan en la parte superior de la columna central.** Points to the top navigation tabs: 'Curso', 'Configuración', 'Participantes', 'Calificaciones', 'Informes', and 'Más'.
- Nuevos iconos de recursos y actividades.** Points to the activity list in the 'General' section, which includes 'Avisos' (with a red speech bubble icon) and 'test' (with a pink document icon).

The main content area shows the 'General' section with an 'Expandir todo' link. Below the activity list, there is an 'Apertura' date: 'martes, 10 de mayo de 2022, 00:00'. A 'Marcar como hecha' button is visible next to the 'test' activity. A help icon (?) is located in the bottom right corner.

Ocultar o mostrar los paneles izquierdo y derecho.

The screenshot shows a Moodle course interface for 'MOODLE 4.1 -SOPDV'. The top navigation bar is green and includes the PLATEA logo, UJA logo, and links to 'Página Principal', 'Área personal', and 'Mis cursos'. On the right of the bar are notification icons, a user profile icon (MC), and a 'Modo de edición' toggle switch.































Two green callout boxes with arrows provide instructions:

- A box on the left points to the hamburger menu icon and contains the text: **Mostrar panel izquierdo (Tabla de contenidos)**.
- A box on the right points to the 'Cerrar sesión del bloque' button and contains the text: **Ocultar panel derecho**.

The main content area shows the course title 'MOODLE 4.1 -SOPDV' and a navigation menu with options: 'Curso', 'Configuración', 'Participantes', 'Calificaciones', 'Informes', and 'Más'. Below this is a 'General' section with two 'FORO Avisos' blocks. On the right side, there is a sidebar with a '+ Agregar un bloque' button and a 'Cerrar sesión del bloque' button.

ACTIVIDADES Y RECURSOS

Todos Actividades Recursos

 Archivo ☆ ⓘ	 Área de texto y medios ☆ ⓘ	 Asistencia ☆ ⓘ	 Base de datos ☆ ⓘ	 BigBlueButton ☆ ⓘ	 Carpeta ☆ ⓘ
 Certificado ☆ ⓘ	 Certificado personalizado ☆ ⓘ	 Chat ☆ ⓘ	 Consulta ☆ ⓘ	 Cuestionario ☆ ⓘ	 EBSCO ☆ ⓘ
 Elección de grupo ☆ ⓘ	 Encuesta ☆ ⓘ	 Encuesta ☆ ⓘ	 Encuestas predefinidas ☆ ⓘ	 Foro ☆ ⓘ	 Glosario ☆ ⓘ
 Google Meet™ para... ☆ ⓘ	 H5P ☆ ⓘ	 Herramienta externa ☆ ⓘ	 Lección ☆ ⓘ	 Libro ☆ ⓘ	 Página ☆ ⓘ
 Paquete de contenido IMS ☆ ⓘ	 Paquete SCORM ☆ ⓘ	 PROQUEST ☆ ⓘ	 Taller ☆ ⓘ	 Tarea ☆ ⓘ	 URL ☆ ⓘ

- **VERDE** PARA HERRAMIENTAS DE COLABORACIÓN.

- **ROJO** PARA COMUNICACIÓN

- **AZUL** PARA HERRAMIENTAS DE CONTENIDO.

- **ROSA** PARA HERRAMIENTAS DE EVALUACIÓN.

LIBRO DE CALIFICACIONES

Libro de calificaciones: Vista simple.

MOODLE 4.1 -SOPDV: Vista: Vista Simple

Curso Configuración Participantes **Calificaciones** Informes Más ▾

Vista Simple ▾ Seleccionar un usuario ▾ VER POR Usuarios Ítems de calificación

***Vista simple mejorada con nuevos filtros.**

***Búsqueda por usuario, grupo o elemento de calificación en una interfaz más clara.**

Seleccione un usuario arriba para ver todas sus calificaciones

En la vista simple puede anular o excluir las calificaciones seleccionadas e insertar calificaciones en bloque.

Libro de calificaciones: Resumen de calificaciones.

PLATEA UJa. Universidad de Jaén

Página Principal Área personal Mís cursos

2 MG Modo de edición

MOODLE 4.1 -SOPDV

Curso Configuración Participantes **Calificaciones** Informes Más



Resumen de calificaciones

Nuevo informe con resumen de todas las actividades calificadas.



Filtros

	Promedio
TAREA Datos personales y perfil	-
TAREA Crear una Carpeta	-

BANCO DE PREGUNTAS



 UJA. Universidad de Jaén

Página Principal
 Área personal
 Mis cursos



 MG

Modo de edición

Banco de preguntas

Seleccionar una categoría: Default for prueba_iliias (5)

The default category for questions shared in context 'prueba_iliias'.

No se está aplicando ningún filtro por etiquetas


Filtrar por etiquetas...

Mostrar el enunciado de la pregunta en la lista de preguntas No

Opciones de búsqueda

☒ Mostrar también preguntas de las subcategorías
☐ Mostrar también preguntas antiguas

Crear una nueva pregunta...

Pregunta	Acciones	Estado	Versión	Creado por	Comentarios	¿Necesita revisión?	Índice de facilidad	Eficiencia discriminativa	Uso	Último uso	Modificada por
Nombre de la pregunta / Número de ID				Nombre / Apellido(s) / Fecha							Nombre / Apellido(s) / Fecha
 SOPORTE DV	Editar	Listo	v1	Admin User 28 de julio de 2021, 18:25	0	-	No disponible	No disponible	0	Nunca	Admin User 28 de julio de 2021, 18:25
				Admin User							Admin User

Incluye más información de la pregunta como el último acceso y por quien ha sido modificada.

Se puede editar directamente el nombre de la pregunta.

IDIOMA DE LAS ACTIVIDADES

✓ Ajustes comunes del módulo

Disponibilidad



Mostrar en la página del curso ⇅

Número ID



Forzar idioma



No forzar ⇅

No forzar

Deutsch (de)

English (en)

English (fr)

English (pl)

Español - Internacional (es)

Français (fr_old)

Italiano (it)

Polski (pl_old)

Português - Portugal (pt)

Русский (ru)

한국어 (ko)

日本語 (ja)

简体中文 (zh_cn)

Modo de grupo

por grupo/agrupamiento

Puede
configurar el
idioma para
una actividad.

> Restricciones de acceso

> Finalización de actividad

> Marcas

NOTIFICAR CAMBIOS EN UNA TAREA

> Ajustes de la Extensión Turnitin Plagiarism

> Evaluación del foro completo

> Calificaciones

> Ajustes comunes del módulo

> Restricciones de acceso

> Finalización de actividad

> Marcas

✓ Competencias

Competencias del curso

? No hay selección

Buscar ▼

Al finalizar la actividad:

No hacer nada ⇅

Notificar
cambios

☐ Enviar notificación de actualización de contenido ?

Guardar cambios y regresar al curso

Guardar cambios

Marque la casilla para notificar a los participantes del curso sobre esta actividad o recurso nuevo o modificado. Solo los usuarios que puedan acceder a la actividad o recurso recibirán la notificación.

Página de creación de datos más fácil de usar y mejorada con nuevas plantillas prediseñadas.

MOODLE 4.1 -SOPDV > PRUEBA SOPDV > Ajustes previos

BASE DE DATOS
PRUEBA SOPDV

PLANTILLAS PREDISEÑADAS

Base de datos Configuración Ajustes previos Campos Plantillas Más ▾

Ajustes previos

Acciones ▾

Elegir un ajuste predefinido como punto de partida.

	Nombre	Descripción
<input type="radio"/>	Galería de imágenes	Use este ajuste previo para coleccionar imágenes.
<input type="radio"/>	Actualidad	Use este ajuste previo para actualidad, diario, herramienta de reflexión o registro de investigación.
<input type="radio"/>	Propuestas	Use este ajuste previo para recoger propuestas de temas, investigaciones, proyectos. etc. Los campos incluyen estados como aprobado. rechazado.